



Comment lancer l'invite de commande en mode administrateur dans Windows Vista ?

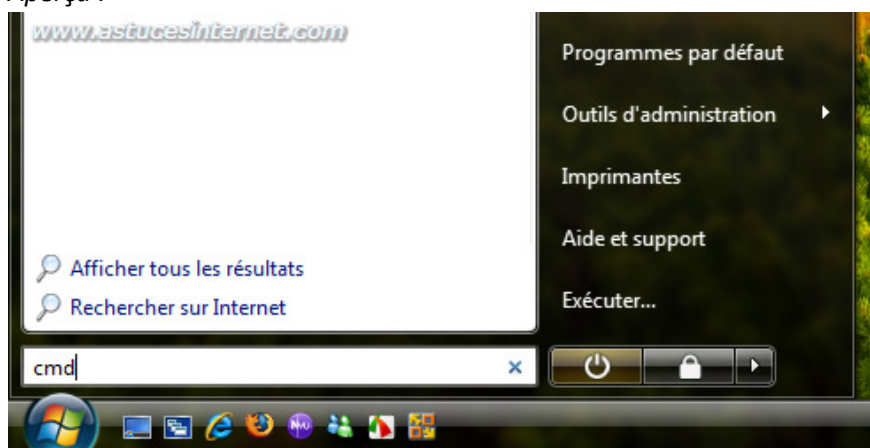
Demandé et répondu par Sebastien le 08-12-2007

Lorsque vous lancez l'**invite de commande** sous Vista (commande **CMD**), elle est lancée avec les droits de l'utilisateur courant.

Il est possible de lancer cette commande avec des droits administrateurs grâce à une combinaison de touches.

Pour lancer l'invite de commande en mode administrateur, ouvrez le *Menu Démarrer* et saisissez **CMD** dans le champ de recherche.

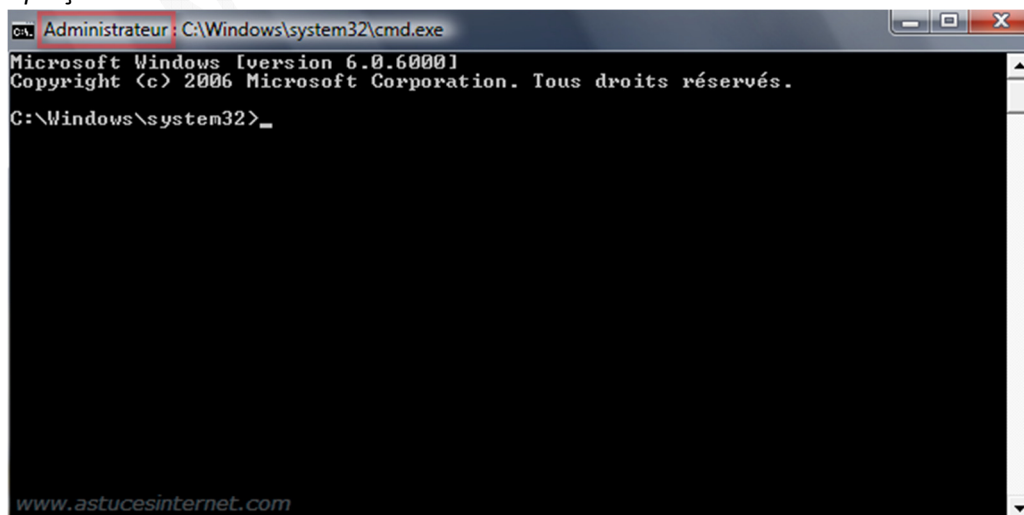
Aperçu :



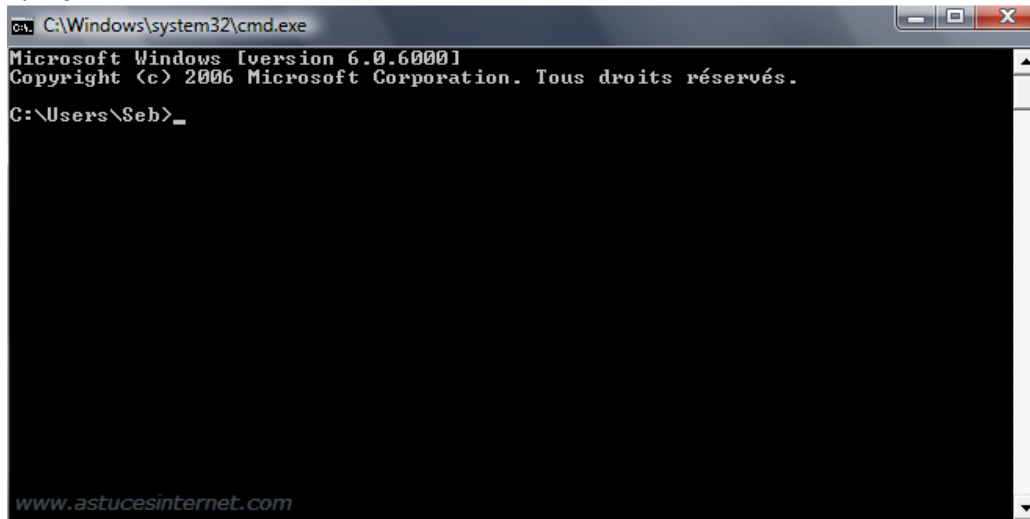
Pour lancer la commande avec des droits administrateurs, saisissez la combinaison de touche suivante : **CTRL+MAJ+ENTREE**

Le titre de la fenêtre vous indiquera que la commande est lancée avec des droits administrateurs.

Aperçu :



Aperçu de l'invite de commande lancée avec les droits de l'utilisateur courant :

A screenshot of a Windows command prompt window. The title bar at the top reads "C:\Windows\system32\cmd.exe". The window content shows the following text: "Microsoft Windows [version 6.0.6000]
Copyright (c) 2006 Microsoft Corporation. Tous droits réservés.
C:\Users\Seb>_". The cursor is positioned after the underscore. The window has a standard Windows XP-style interface with a taskbar at the bottom. A large, light gray watermark "www.astucesinternet.com" is visible diagonally across the page.

```
C:\Windows\system32\cmd.exe
Microsoft Windows [version 6.0.6000]
Copyright (c) 2006 Microsoft Corporation. Tous droits réservés.
C:\Users\Seb>_
```